



## COMMISSION CDIF

RÉUNION DU 14 JUIN 2022

**Présent** : MM. Plassart - Lacour

**Assistent** : MM. Diaz (Comité) – Letellier (Comité).

### FMI – UTILISATION DES TABLETTES

Pour permettre les mises à jour automatiques de l'application « FMI », pensez à mettre votre tablette en fonctionnement quelques heures avant son utilisation.

Pour sécuriser au maximum le process de récupération des rencontres et des effectifs, nous vous conseillons de préparer au plus tôt les matchs du week-end sur un ordinateur et de récupérer les rencontres sur la tablette.

Vérifier que vous utilisez la dernière version de l'application FMI

**3.9.0.0.**

La CDIF demande à toutes les équipes recevantes et visiteuses qui n'ont pas utilisé la tablette pour la FMI de préciser par mail auprès du DVOF les motifs, raisons ou explications ayant conduit à cette situation avant le lundi midi.

La CDIF est chargée par le Comité de Direction de former/informer les Clubs à l'utilisation de la FMI, et de suivre le taux d'utilisation chaque weekend de matches dans les catégories concernées.

La CDIF apportera toute sa contribution et son aide aux Clubs qui le souhaitent.

**Il est donc demandé à chaque club cité ci-dessus de répondre impérativement**

### CHAMPIONNAT

Date	Catégorie	Absence de feuille de match
11/06/22	Criterium Futsal U16 / Phase 1 / Poule U	Attainville Futsal C 1 - Sportifs De Garges 1
	Criterium U11 Futsal / Phase 2 / Poule B	Ermont A.S. 1 - Attainville Futsal C 2
	Criterium U13 Futsal / Phase 3 / Poule U	Argenteuil Fc 1 - Garges Djibson 1
	Criterium U13 Futsal / Phase 3 / Poule U	Attainville Futsal C 1 - Ermont A.S. 1
	Criterium U13 Futsal / Phase 3 / Poule U	Sportifs De Garges 1 - Attainville Futsal C 2
12/06/22	Criterium U13 Futsal / Phase 3 / Poule U	Sportifs De Garges 1 - Attainville Futsal C 2

**Rappel : 100€ d'amende (annexe financière)**

**Autres sanctions possibles selon le règlement FMI.**

La CDIF effectuera les recherches nécessaires (pointage informatique et via l'arbitre officiel qui a également l'obligation de faire un rapport sur les circonstances de la non-utilisation).

**Par souci d'efficacité, il est nécessaire dans vos mails de noter  
La date, la catégorie, la division et la poule.**

Exemple :

Date 21/10/2018	Catégorie SENIORS	Division D2	Poule A
-----------------	-------------------	-------------	---------



## **Sans ces informations vos courriers ne seront pas traités.**

Nous vous remercions de votre retour.

La commission se réunissant tous les mardis de 18h00 à 20h00, les clubs qui n'auront pas fait parvenir les scores de leurs matchs avant le lundi 12h00 seront notifiés dans les procès-verbaux de la CDIF.

### **FMI – RAPPELS IMPORTANTS**

La FMI est disponible sur le store Google **VERSION 3.9.0.0** Vous retrouverez cette version sous le nom (**Feuille de Match Informatisée VERSION 3.9.0.0**). Cette version est disponible sur le Store Apple. **Cette version est obligatoire**. Merci de mettre à jour vos tablettes !

**Bonne saison à vous**

**Rappel des bonnes pratiques d'utilisation de la Feuille de Match informatisée (FMI)**

**LIRE LA SUITE**

## **FMI**

### **« JE NE PEUX PAS RÉCUPÉRER LES RENCONTRES »**

#### **EFFACER LES DONNEES - VIDER LE CACHE**

A chaque fois que l'on synchronise, et que l'on utilise la FMI, on ajoute une FMI sur l'ancienne sans jamais vider la mémoire.

Au bout d'un certain temps, le système peut se bloquer et des anomalies diverses et variées apparaissent.

Pour éviter cela il faut où « effacer les données "et "vider le cache" de l'application ce qui permet de libérer de la mémoire et d'éviter un bon nombre de ces problèmes.

Donc de temps en temps, avant d'effectuer une synchronisation, vous pouvez nettoyer la mémoire de la FMI.

#### **Mode opératoire**


##### **PREREQUIS**

**1-Se connecter à l'application feuille de match et appuyer sur transmettre si vous avez une préparation à transmettre.**

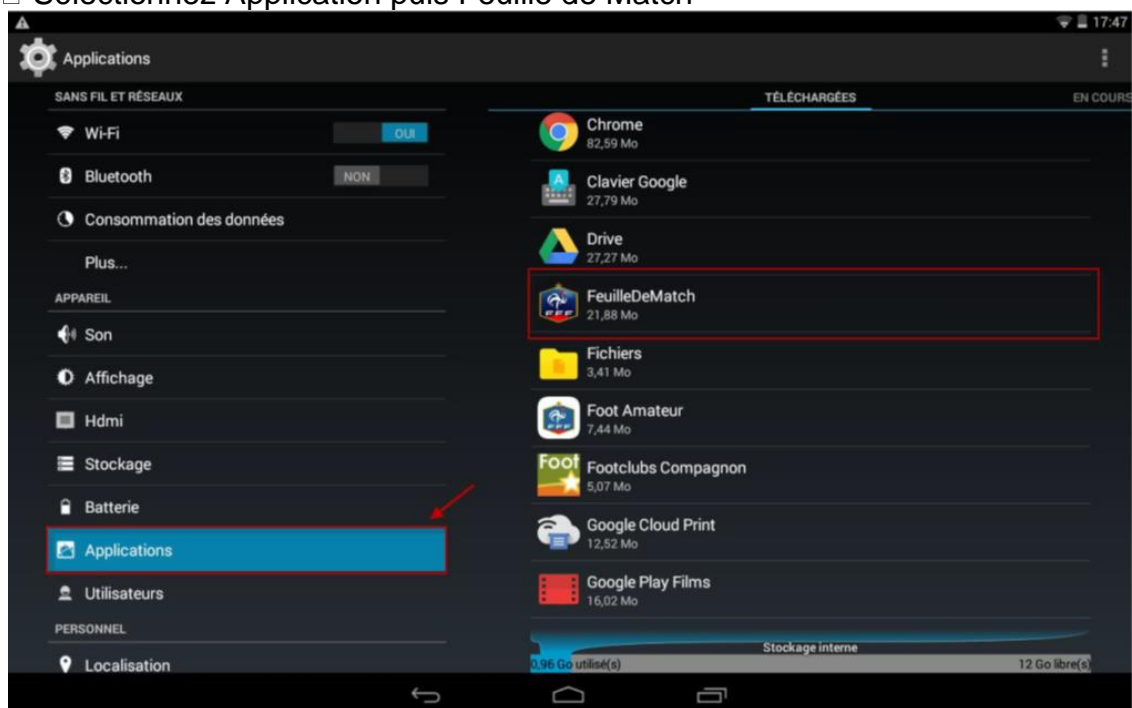
**2-Vérifier que vous n'avez aucun match « en cours ».**

**3-Fermer l'application**

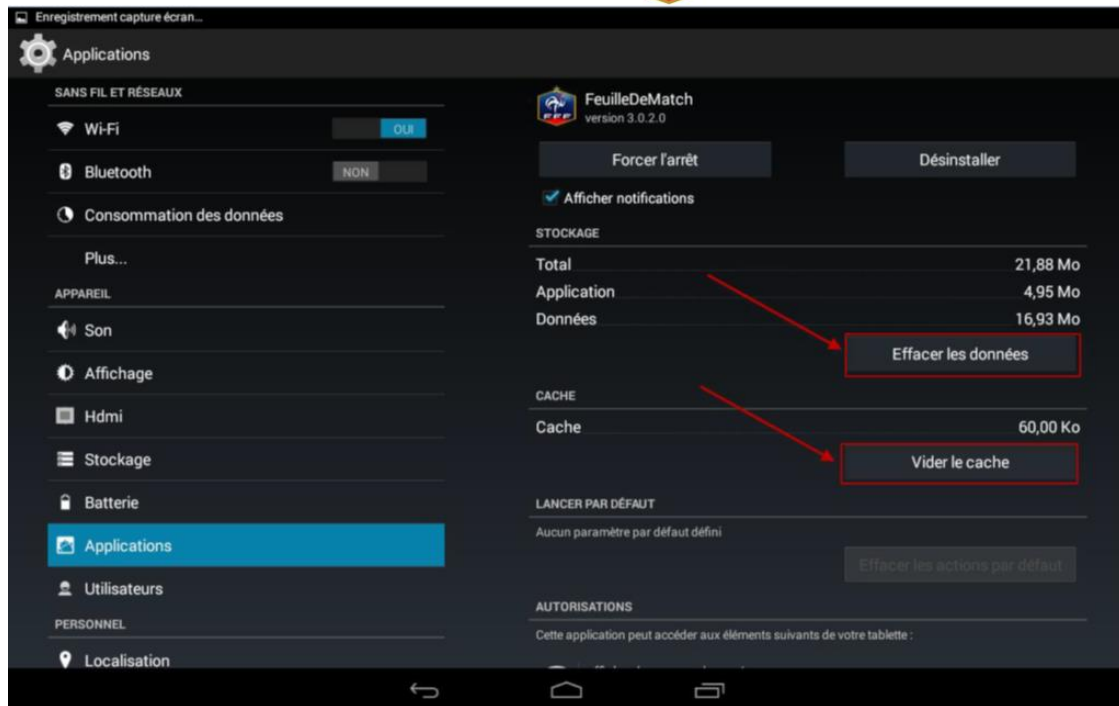
☐ **Allez dans paramètres de la tablette.**



□ Sélectionnez Application puis Feuille de Match



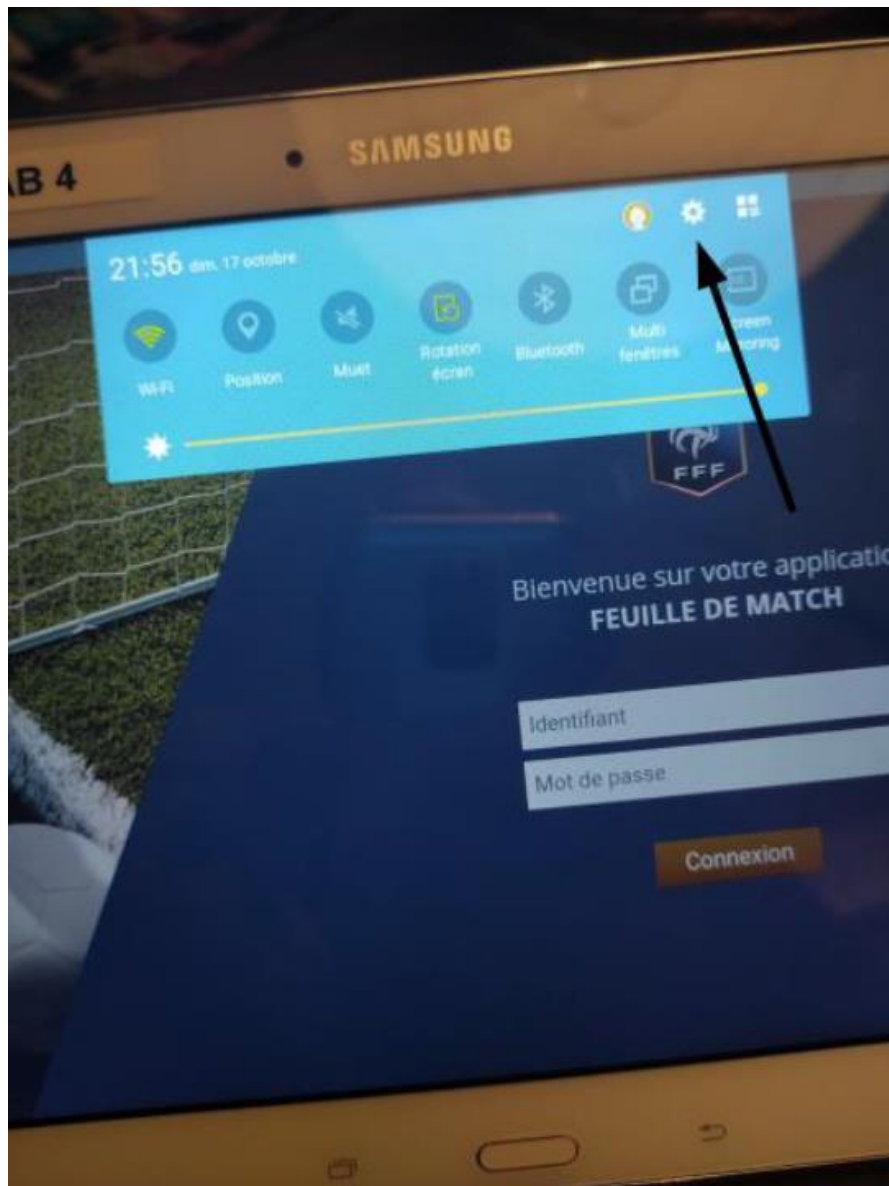
□ Effacer les données et vider le cache



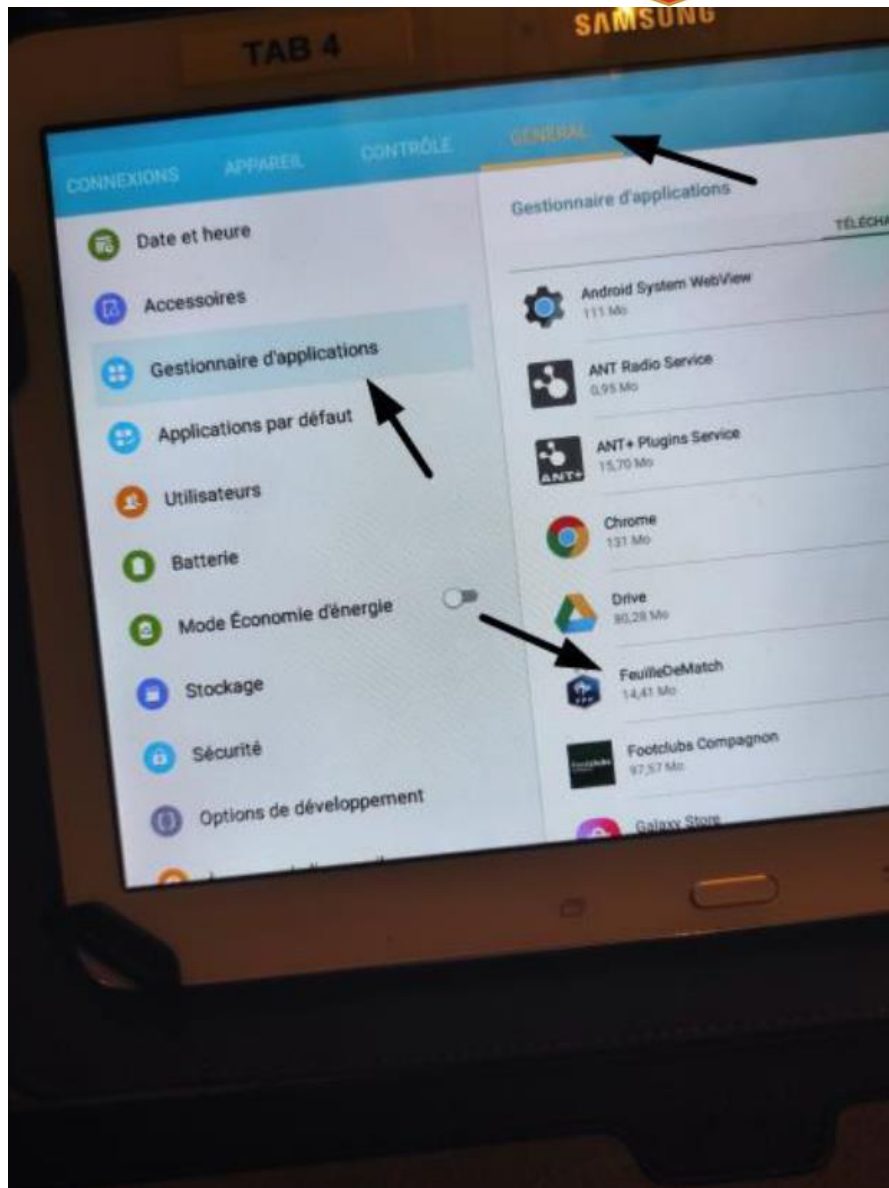
- ☐ Revenir à l'écran d'accueil puis sur l'application FMI.

## AUTRES TABLETTES

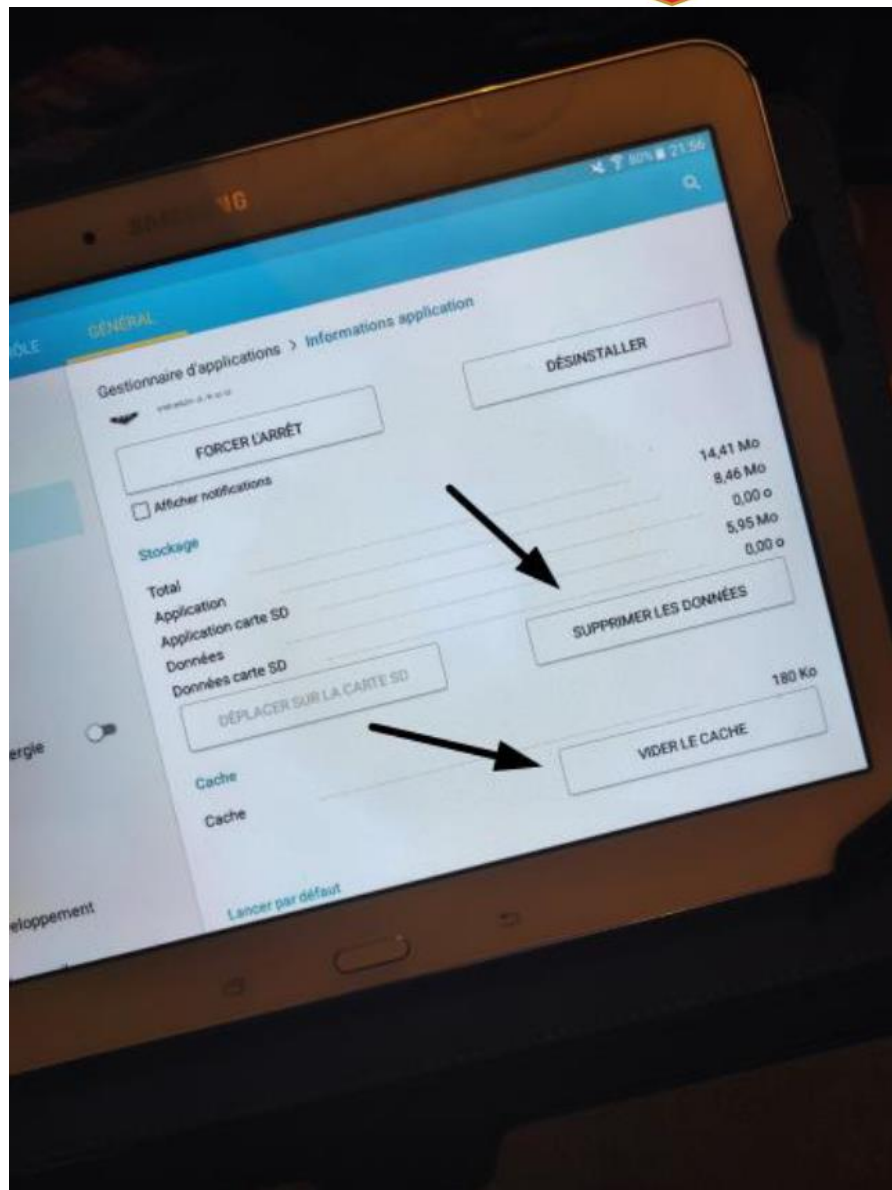
- ☐ Allez dans paramètres de la tablette.



- ☐ Allez dans menu gestionnaire d'applications puis application Feuille de match



- ☐ Supprimer les données et Vider le cache



**Réouvrir la session utilisateur sur Feuille de Match et récupérer les rencontres**  
**La récupération se termine en quelques secondes !**